

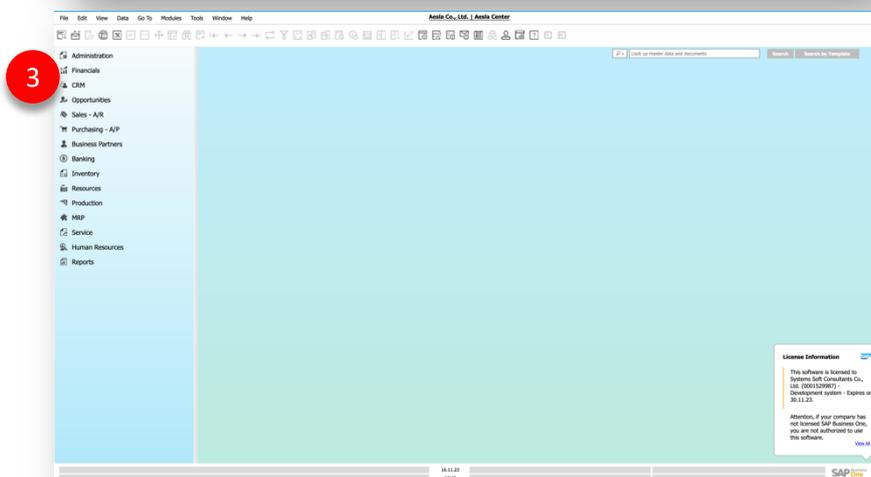

คู่มือการใช้งาน SAP B1
สำหรับ MKT

สารบัญ

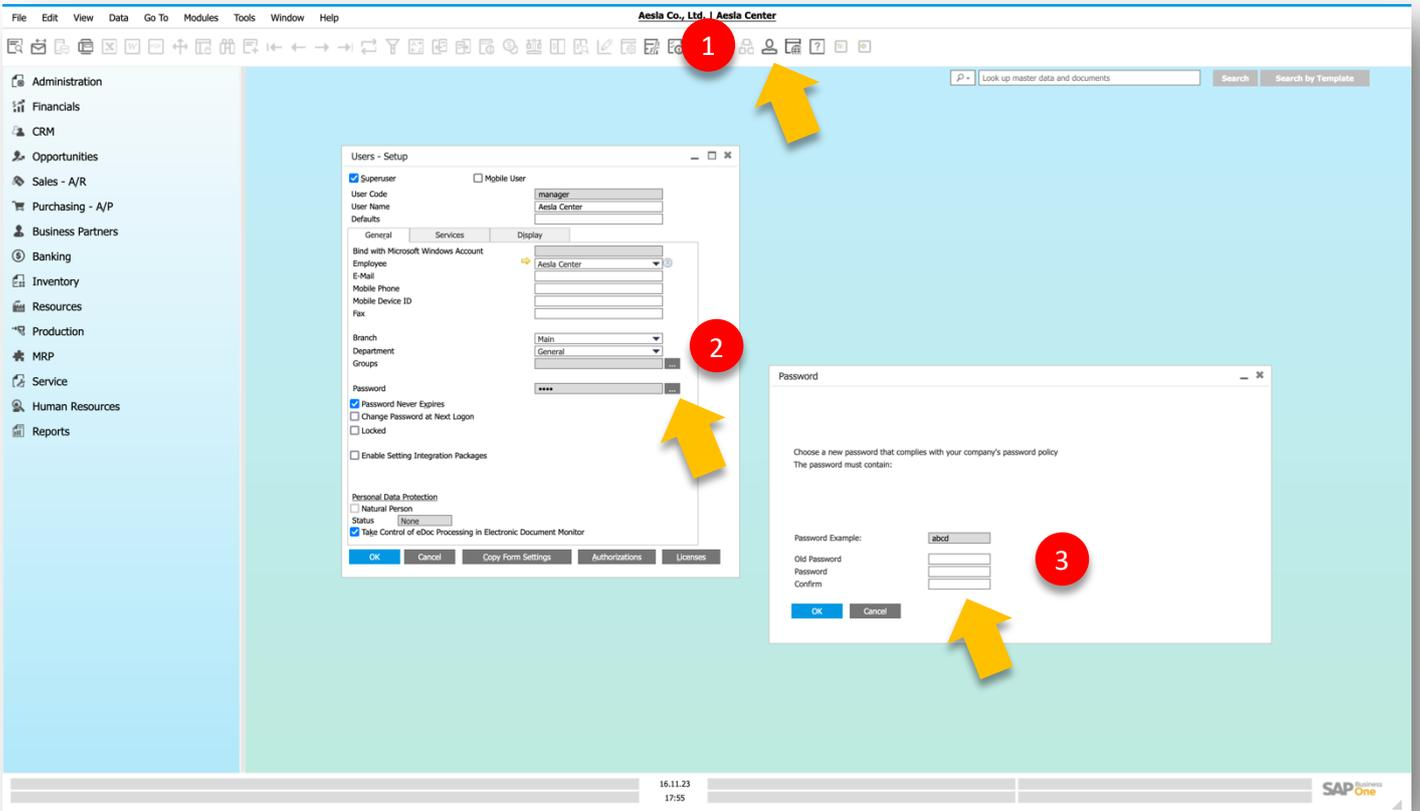
1. ขั้นตอนการเข้าใช้งาน SAP B1	1
2. ขั้นตอนการเปลี่ยนรหัสผ่าน	2
3. ขั้นตอนการออกจากระบบ	2
4. ขั้นตอนการบันทึก Purchase Request (PR)	3

1. ขั้นตอนการเข้าใช้งาน SAP B1

1. ขั้นตอนการเข้าใช้งาน SAP B1 ให้เปิดโปรแกรม Browser
2. จากนั้นระบุ URL aesla.ddnsking.com:8085 จากนั้นให้เลือกเมนู ERP Module in SAP
3. จากนั้นจะเข้าสู่หน้า Login SAP B1
4. Select Company เลือก Aesla Co., Ltd (AESLA_PRL)
5. จากนั้นระบุ User Name และ Password แล้ว กด Login In

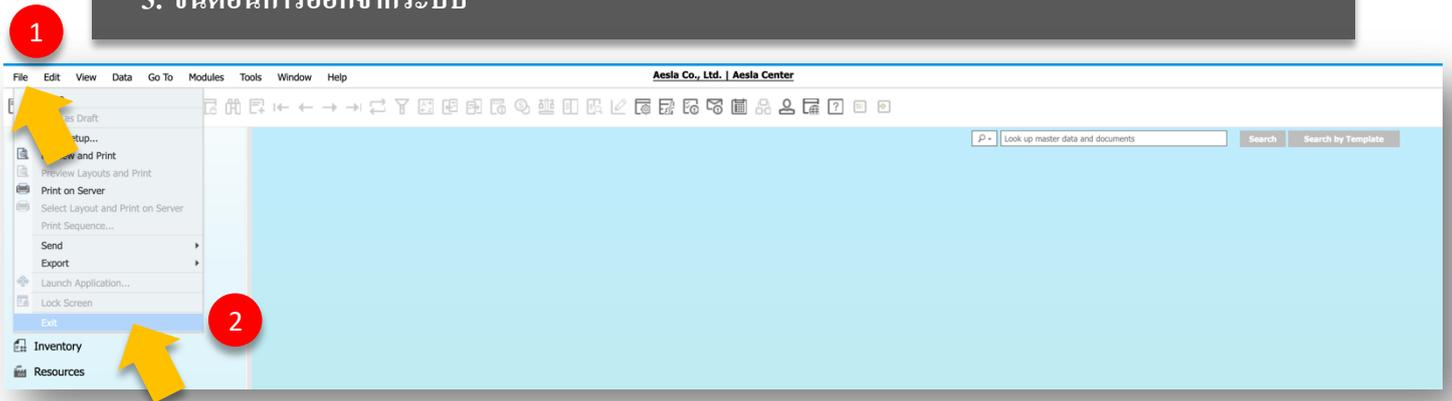


2. ขั้นตอนการเปลี่ยนรหัสผ่าน



The screenshot shows the SAP Aesla Center interface. The 'Users - Setup' dialog is open, showing a list of users. A red circle '1' with a yellow arrow points to the user selection dropdown. A red circle '2' with a yellow arrow points to the 'User Name' field. A red circle '3' with a yellow arrow points to the 'Password' dialog box, which prompts the user to enter a new password.

3. ขั้นตอนการออกจากระบบ



The screenshot shows the SAP Aesla Center interface with the 'File' menu open. A red circle '1' with a yellow arrow points to the 'File' menu. A red circle '2' with a yellow arrow points to the 'Exit' option in the menu.

4. ขั้นตอนการบันทึก Purchase Request (PR)

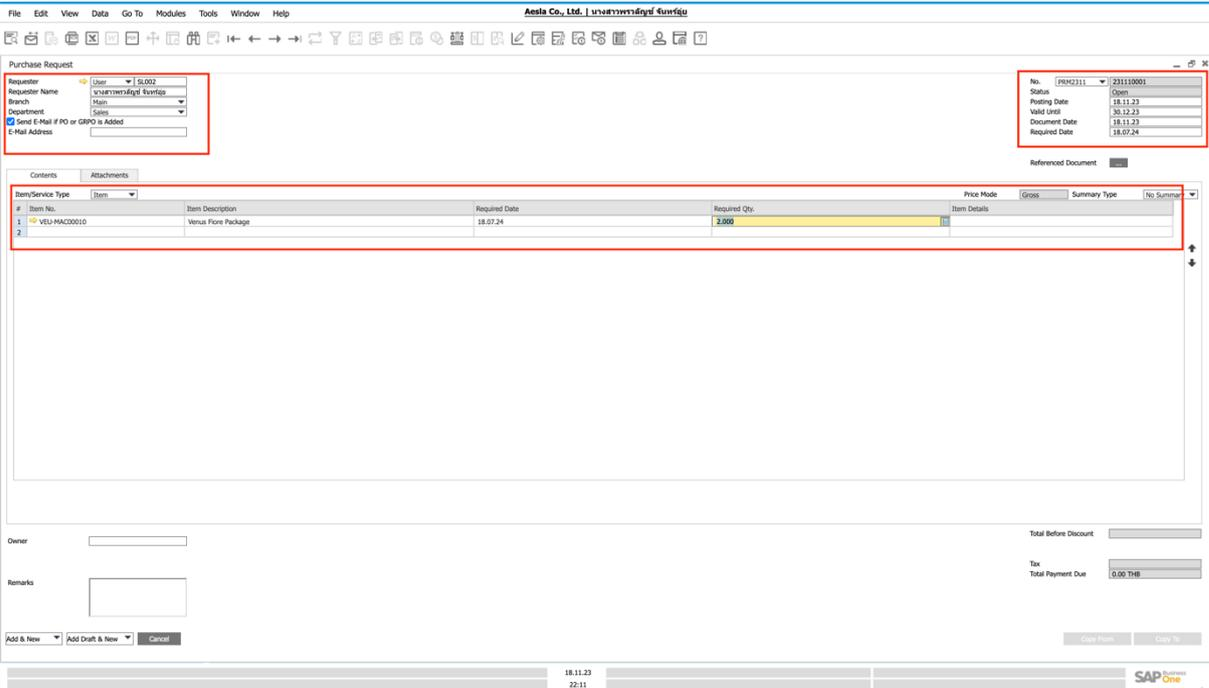
ที่เมนูด้านซ้ายเลือก Purchasing A/P -> Purchase Request

4.1 ระบุข้อมูลเอกสารทางซ้ายมือ

- No. เลือก **PRO** (ใช้สำหรับ Machine)
- Posting Date วันที่บันทึก
- Valid Unit วันที่เอกสารหมดอายุ (ควรเลือกให้มากกว่า 1 สัปดาห์)
- Document Date วันที่เอกสาร
- Required Date วันที่ต้องการสินค้า
- Price Mode ให้เลือกเป็น **Gross**

4.2 ระบุข้อมูลสินค้า

- Item No = รหัสสินค้า
- Item Description = ชื่อสินค้า
- Required Date = วันที่ต้องการสินค้า
- Required Qty = สินค้าที่ต้องการ
- Item Details = รายละเอียดสินค้า



The screenshot shows the SAP Purchase Request form. Key fields and their values are as follows:

Field	Value
Requester Name	นางสาวพรวิมล สุทธิสุข
Department	Sales
Send E-Mail if PO or GRPO is Added	<input checked="" type="checkbox"/>
No.	PR02311
Status	Open
Posting Date	18.11.23
Valid Unit	30.12.23
Document Date	18.11.23
Required Date	18.07.24

#	Item No.	Item Description	Required Date	Required Qty.	Price Mode	Summary Type
1	VEU-MAC00010	Venus Flore Package	18.07.24	2,000	Gross	(Sp. Summary)
2						